





# SINANAS

APLIKASI PERIZINAN BERBASIS ANDROID





# Topik Utama “Sinanas”



**Apa Itu Sinanas?**



**Apa Saja yang ada di Sinanas ?**



**Bagaimana Cara Menggunakan Sinanas ?**

# Sinanas

Adalah aplikasi perizinan berbasis Android yang dikembangkan oleh DPMPTSP Kabupaten Subang guna untuk mempermudah pemohon dalam mengajukan permohonan Izin, baik dalam pendaftaran, tracking dokumen izin, informasi tentang data yang diperlukan dalam pengajuan izin

Simple

Normatif

Akuntable

Akurat

Satisfied

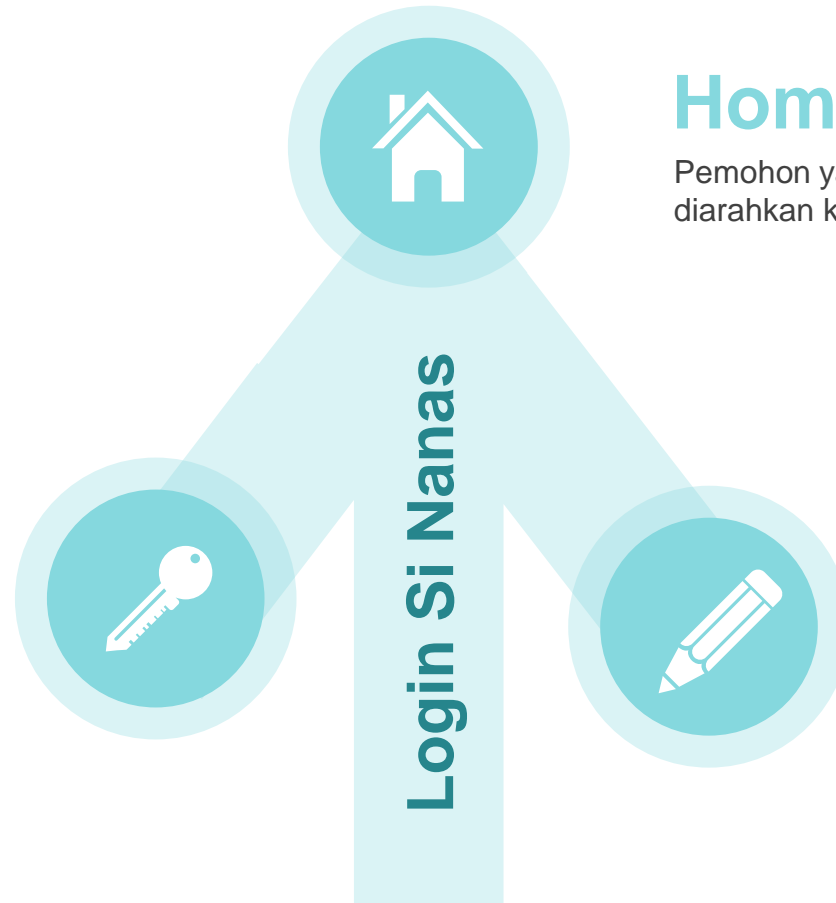
## Apa Itu Sinanas ?



# Akses Sinanas

**Login**

Jika pemohon sudah terdaftar dalam system, pemohon dapat memasukkan NIK dan Password untuk masuk ke Sinanas



## Home Page

Pemohon yang berhasil masuk, akan diarahkan ke Halaman Utama Sinanas

## Daftar Akun

Jika pemohon belum punya akun, maka diharuskan untuk daftar akun

# Apa Saja yang Ada di Sinanas ?



Home

## Home

Menu halaman utama yang berisi beberapa fitur untuk mengelola dokumen izin



Inbox

## Inbox

Menu yang menampilkan notifikasi informasi proses Izin

01

02



Permohonan Saya

## Permohonan Saya

Menu yang berisi daftar izin yang di kirim pemohon

03

04



Akun

## Akun

Menu yang berfungsi untuk mengelola data akun pemohon

# Home



## Perizinan Online

Digunakan untuk mengajukan permohonan izin.




## E-Tracking

Berfungsi untuk memonitoring perjalanan berkas permohonan mulai dari pendaftaran *upload* dokumen persyaratan sampai dengan izin selesai



## Info Perizinan

Digunakan untuk melihat persyaratan izin, dalam melakukan pengajuan permohonan.



## Regulasi

Berfungsi untuk melihat peraturan perundang-undangan yang berlaku dalam melakukan permohonan perizinan



## Pengaduan

Berfungsi untuk melakukan laporan atas permasalahan pada proses permohonan izin tertentu




## Survey (SKM)

Adalah fitur yang berfungsi untuk melakukan survey sebelum izin dapat di *download* atau diterima oleh pemohon izin.



# Home




## File Saya

Semua file persyaratan yang telah diupload pemohon akan tersimpan di fitur ini



## About

Informasi tentang Aplikasi Si Nanas



## Exit

Fitur yang digunakan untuk keluar dari Aplikasi Si Nanas





# Permohonan Saya

## Status Izin

Izin Dalam Proses	Izin Selesai	Izin Ditolak
<input type="text"/>		
Tanggal : -		
Resi : <i>Anda belum mendapatkan Nomor Resi karena kelengkapan perizinan yang anda ajukan belum lengkap</i>		
Jenis Layanan : Perizinan Baru		
Izin : Iplb3 Untuk Kegiatan Pengumpulan Limbah Bahan Berbaya Dan Beracun Skala Kab		
Kelengkapan : <b>Belum Lengkap</b>		
Catatan :		

### DALAM PROSES

Izin yang belum terlengkapi data datanya dan belum terkirim ke sistem

Izin Dalam Proses	Izin Selesai	Izin Ditolak
<input type="text"/>		
Tanggal : 15-01-2020		
Resi : 18E321		
Jenis Layanan : Perizinan Baru		
Izin : Surat Izin Usaha Perdagangan		
Kelengkapan : <b>Lengkap</b>		
Catatan : <i>Izin Anda Sudah Selesai.</i>		

### IZIN SELESAI

Izin yang telah terkirim ke system dan telah melalui proses TTD Elektronik

Izin Dalam Proses	Izin Selesai	Izin Ditolak
<input type="text"/>		
Tanggal : 15-01-2020		
Resi : 18E321		
Jenis Layanan : Perizinan Baru		
Izin : Surat Izin Usaha Perdagangan		
Kelengkapan : <b>Lengkap</b>		
Catatan :		

### IZIN DITOLAK

Izin yang ditolak oleh petugas DPMPSTP dengan Catatan yang tertera



# Akun



**Edit Profile**

**Edit Profile**


Menu yang berfungsi untuk mengubah biodata pemohon



**Ubah Password**

**Ubah Password**

Menu yang berfungsi untuk mengubah password akun pemohon



**Log Out**

**Log Out**

Tombol yang berfungsi untuk keluar dari akun

# Alur Pendaftaran Izin

01

## Memilih Izin dan Jenis Layanan

Memilih izin apa yang akan di ajukan dan jenis layanan izin yang akan diajukan (baru, perpanjangan, atau perubahan)

## Melengkapi Inputan Data Pemohon dan Perusahaan

Untuk data pemohon terisi otomatis sesuai dengan data saat daftar akun, selanjutnya lengkapi data perusahaan.

03

## Input Lokasi Izin

Input data lokasi izin berupa data kecamatan. Kelurahan, jalan dan koordinat lokasi pengajuan izin

## Input Data Kelengkapan Izin

Input data kelengkapan izin yang sesuai dengan formulir permohonan izin

05

## Upload Lampiran Persyaratan

Upload persyaratan izin sesuai pada persyaratan yang diperlukan

## Kirim Permohonan

Pastikan data yang anda kirim benar dan sesuai

02

04

06

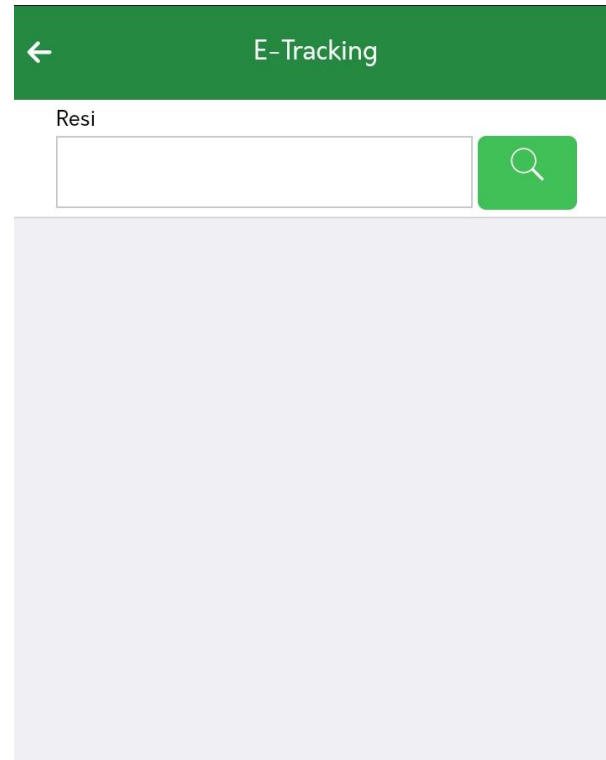
# Online Tracking System (OTS)



## Fitur E-Tracking

Pilih Menu E-tracking pada halaman Menu

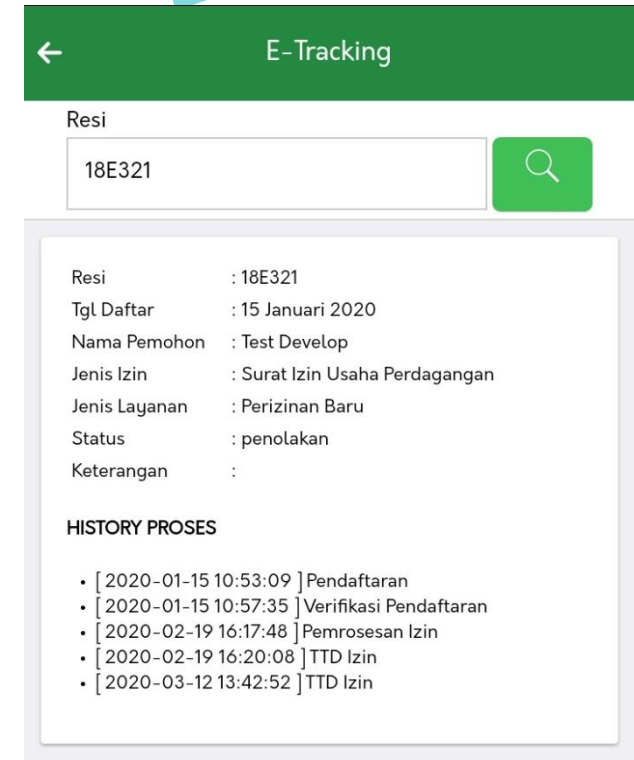
01



## Input Resi

Input Resi pada kolom input, Klik tombol "Q"

02

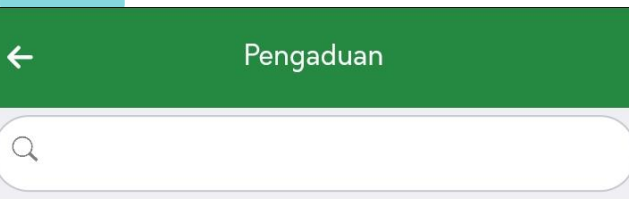


## History Proses

Menampilkan keterangan data Izin dan Alur Proses yang di lalui Izin

03

# Pengaduan



The screenshot shows the top part of the app. It has a green header bar with a white back arrow on the left and the word "Pengaduan" in white text. Below the header is a white search bar with a magnifying glass icon on the left.

Belum ada data

Pilih menu pengaduan  
pada halaman Home,  
jika belum ada data klik  
tombol “+”


Pilih Izin

-Pilih-

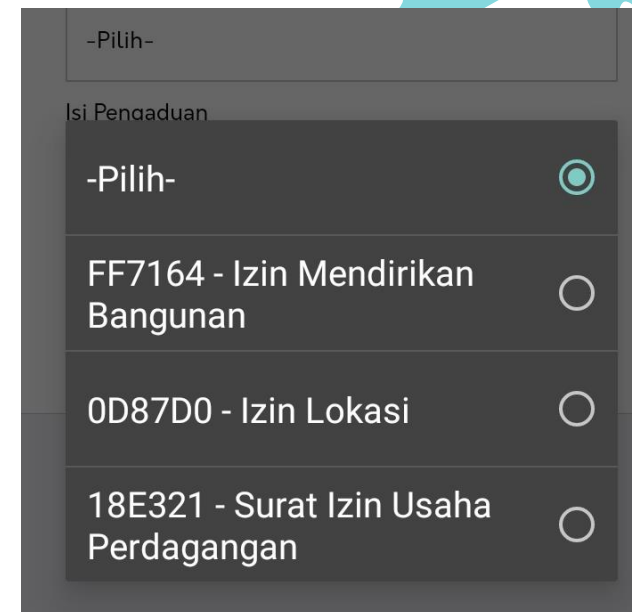
Kategori

-Pilih-

Isi Pengaduan



Kirim Pengaduan



A modal menu is shown with a dark background. It has a title bar with "-Pilih-". Below the title bar is a section labeled "Isi Pengaduan". Inside this section are three list items, each with a radio button on the right: "-Pilih-" (selected), "FF7164 - Izin Mendirikan Bangunan", "0D87D0 - Izin Lokasi", and "18E321 - Surat Izin Usaha Perdagangan".

Kemudian, pilih no resi  
izin , dan layanan izin  
yang ingin di adukan ke  
DPMPTSP

Pilih Izin

FF7164 - Izin Mendirikan Bangunan

Kategori

Dokumen Hilang

Isi Pengaduan

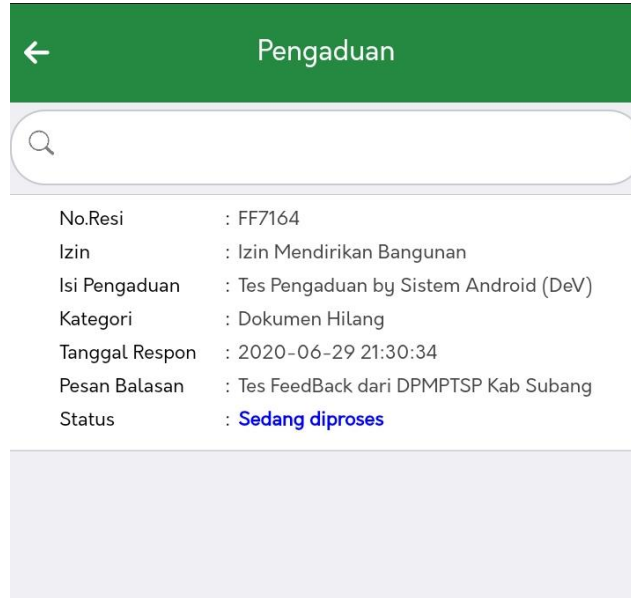
Tes Pengaduan by Sistem Android (DeV)

Kirim Pengaduan

Input keterangan  
Pengaduan pada kolom  
isi pengaduan, Klik Kirim  
Pengaduan untuk  
mengirim

# Pengaduan

Setelah pengaduan terkirim, data pengaduan akan tampil pada halaman awal pengaduan dengan status “Belum di Proses”



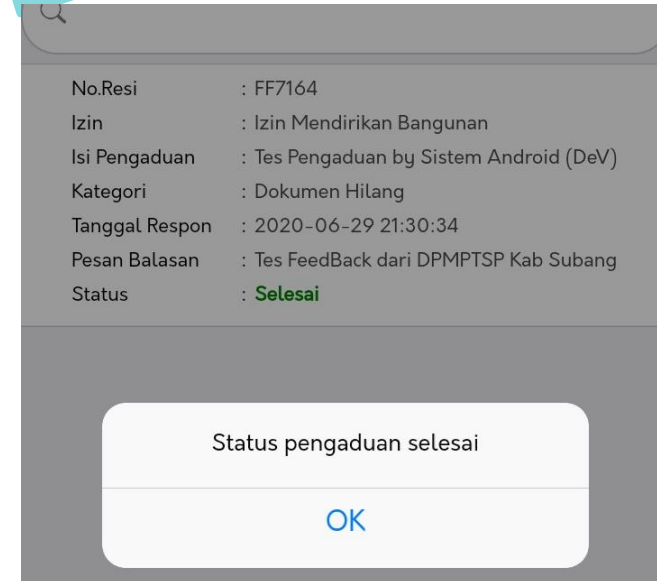
**Pengaduan**

←

🔍

No.Resi	: FF7164
Izin	: Izin Mendirikan Bangunan
Isi Pengaduan	: Tes Pengaduan by Sistem Android (DeV)
Kategori	: Dokumen Hilang
Tanggal Respon	: 2020-06-29 21:30:34
Pesan Balasan	: Tes FeedBack dari DPMPTSP Kab Subang
Status	: <b>Sedang diproses</b>

Untuk merubah status pengaduan menjadi selesai, Klik pada data pengaduan, maka akan muncul “konfirmasi selesai”



🔍

No.Resi	: FF7164
Izin	: Izin Mendirikan Bangunan
Isi Pengaduan	: Tes Pengaduan by Sistem Android (DeV)
Kategori	: Dokumen Hilang
Tanggal Respon	: 2020-06-29 21:30:34
Pesan Balasan	: Tes FeedBack dari DPMPTSP Kab Subang
Status	: <b>Selesai</b>

Status pengaduan selesai

OK

Setelah mendapat balasan dari pihak DPMPTSP maka status pengaduan berubah menjadi “Sedang di Proses”

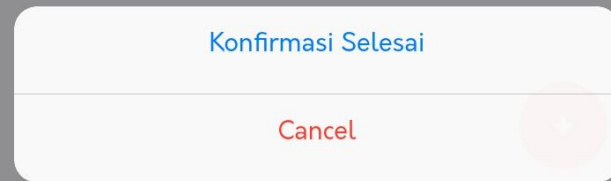


**Pengaduan**

←

🔍

No.Resi	: FF7164
Izin	: Izin Mendirikan Bangunan
Isi Pengaduan	: Tes Pengaduan by Sistem Android (DeV)
Kategori	: Dokumen Hilang
Tanggal Respon	:
Pesan Balasan	:
Status	: <b>Belum diproses</b>



Konfirmasi Selesai

Cancel



# Thank You



**SINANAS**  
SIMPLE - NORMATIF - AKUNTABEL - AKURAT - SATISFIED

**dpmptsp** SUBANG